



وزارت علوم، تحقیقات و فناوری
دانشگاه علوم کشاورزی و منابع طبیعی ساری

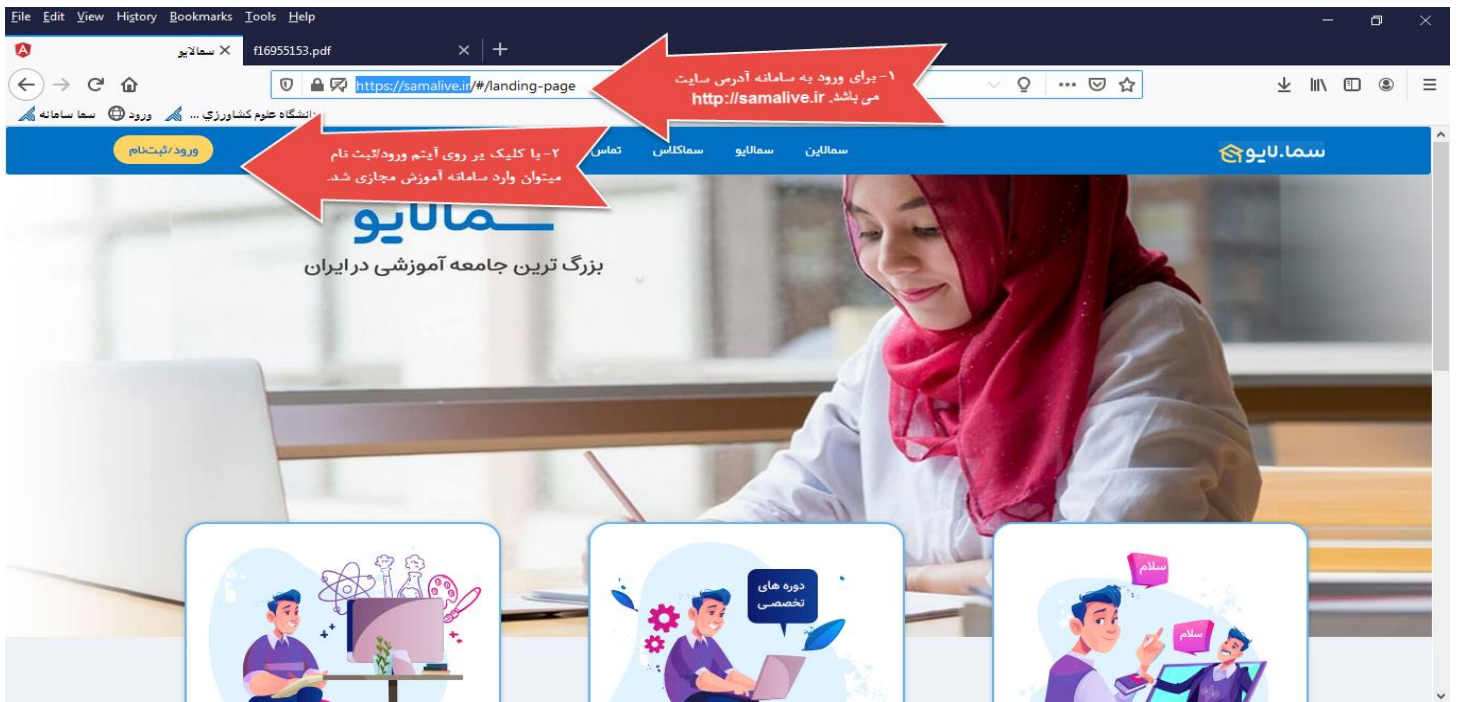
شیوه‌ی ورود و طراحی آزمون در سامانه آموزش مجازی سمالایو

(ویژه اساتید)

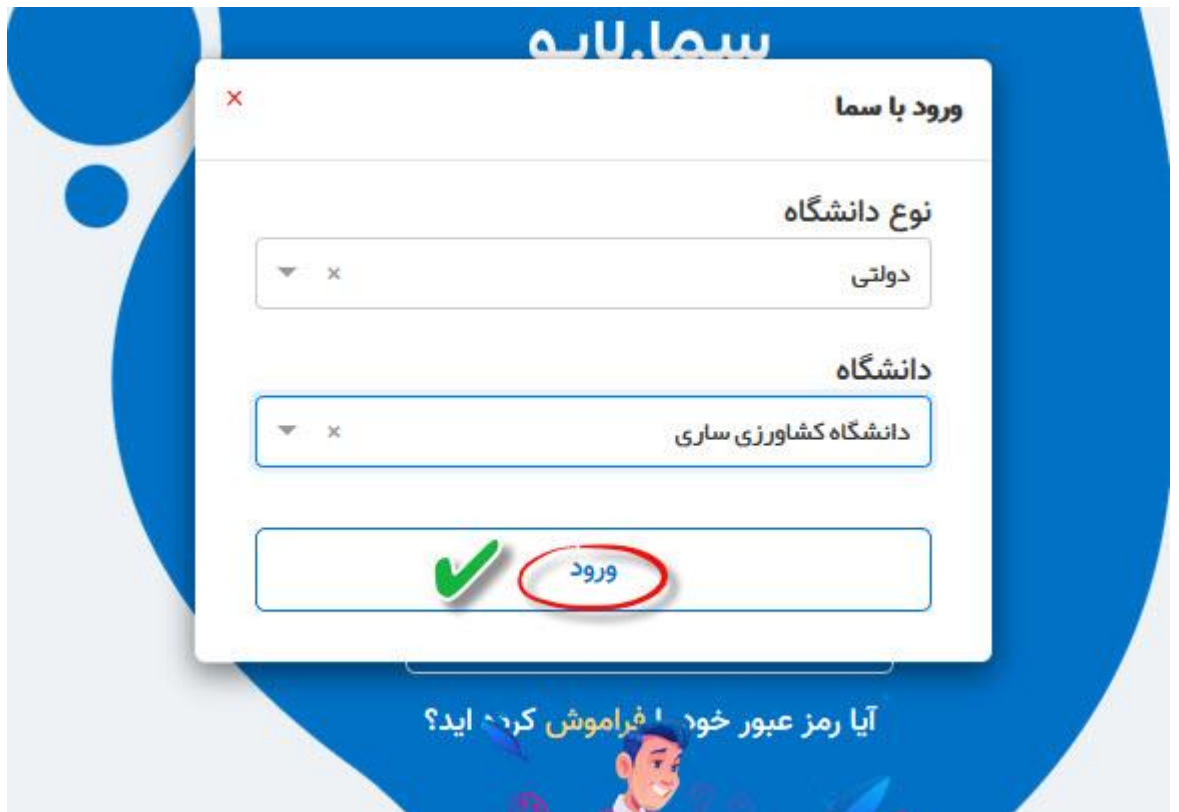
نحوه ورود به سامانه آموزش مجازی سمالایو

ورود به نرم افزار، تحت وب با استفاده از مرورگرهای رایج (ترجیحا گوگل کروم) و درج آدرس <https://samalive.ir> می باشد.

استاد می تواند با وارد کردن کد کاربری تعریف شده در سامانه آموزش و رمز عبور (کد ملی) مطابق تصویر زیر وارد پرتال خود شود.







پس از ورود استاد به سامانه، کلاسهای درسی برنامه ریزی شده در سامانه آموزش قابل رؤیت می باشد.

لیست کلاسهای استاد نمایش داده می شود.

عنوان:	نام و مرتع:	ورود به کلاس
کلاس دام و مرتع 1	ت ش: ۱۳۹۸/۱۲/۱۶ - ۱۳۹۸/۱۲/۱۶ ت پ: ۱۳۹۸/۱۲/۲۲ - ۱۳۹۸/۱۲/۲۲	ورود به کلاس
کلاس دام و مرتع تستی جلسه اول	ت ش: ۱۳۹۸/۱۲/۱۸ - ۱۳۹۸/۱۲/۱۸ ت پ: ۱۳۹۸/۱۲/۲۰ - ۱۳۹۸/۱۲/۲۰	ورود به کلاس

کلاسها

- دام و مرتع (510445) گروه 1
- اصول تغذیه (510444) گروه 1
- آزمایشگاه تغذیه (510441) گروه 1
- علوم پایه کشاورزی (3715) گروه 1
- پرورش زنبور عسل - (5102134)96 گروه 1

افزودن کلاس

مدیریت کلاسها

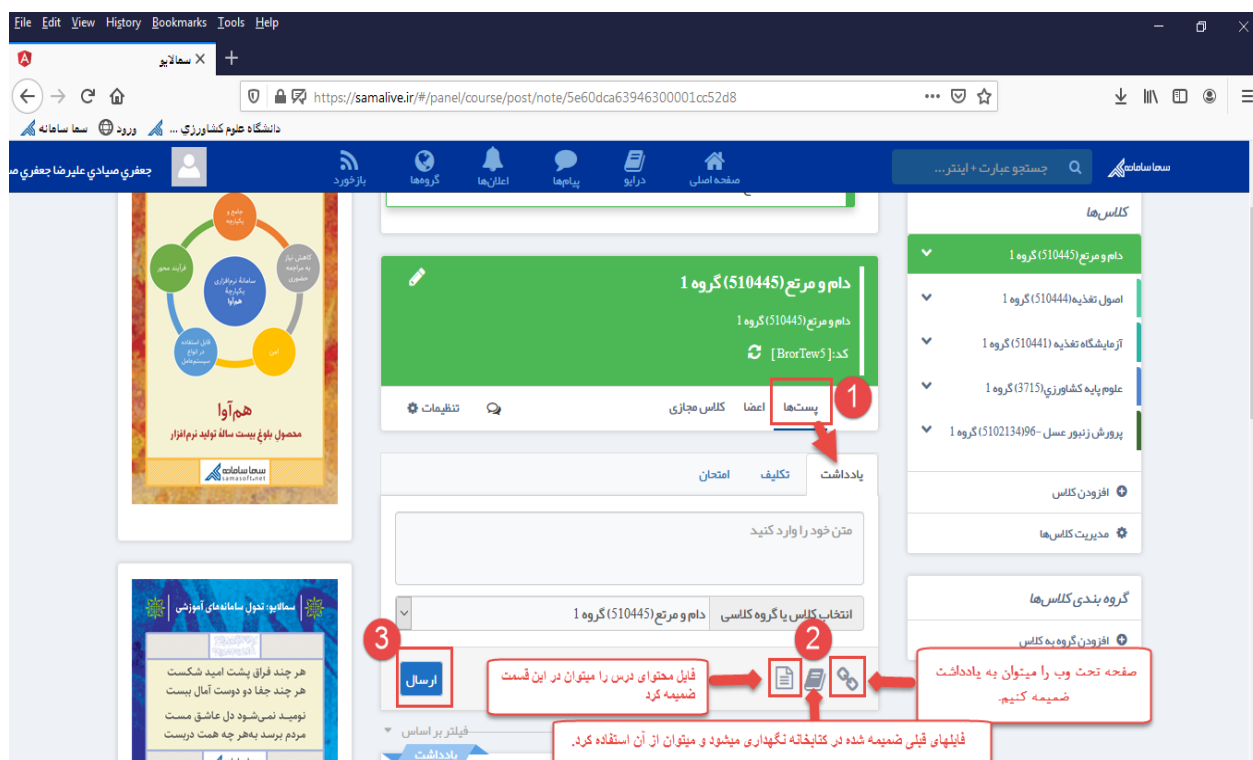
گروه بندی کلاسها

با کلیک بر روی عنوان درس سه تب برای درس نمایش داده میشود که به ترتیب پست‌ها، اعضا و کلاس مجازی می‌باشد. تب پست‌ها شامل سه قسمت یادداشت، تکلیف و امتحان می‌باشد

The screenshot shows the Samaiveh web application interface. The browser address bar displays the URL: <https://samaiveh.ir/#/panel/course/post/note/5e60dca63946300001cc52d8>. The interface features a top navigation bar with icons for various functions. The main content area is divided into three sections. On the left, there is a sidebar with a circular diagram and text. The central section displays the course details for 'دام و مرتع (510445) گروه 1'. Below this, there are tabs for 'پست‌ها' (Posts), 'اعضا' (Members), and 'کلاس مجازی' (Virtual Class). The 'پست‌ها' tab is currently selected. On the right, there is a sidebar with a list of courses. Red callouts highlight the '1- روی درس مورد نظر کلیک میکنیم' (We click on the course we want) and '2' (referring to the 'پست‌ها' tab).

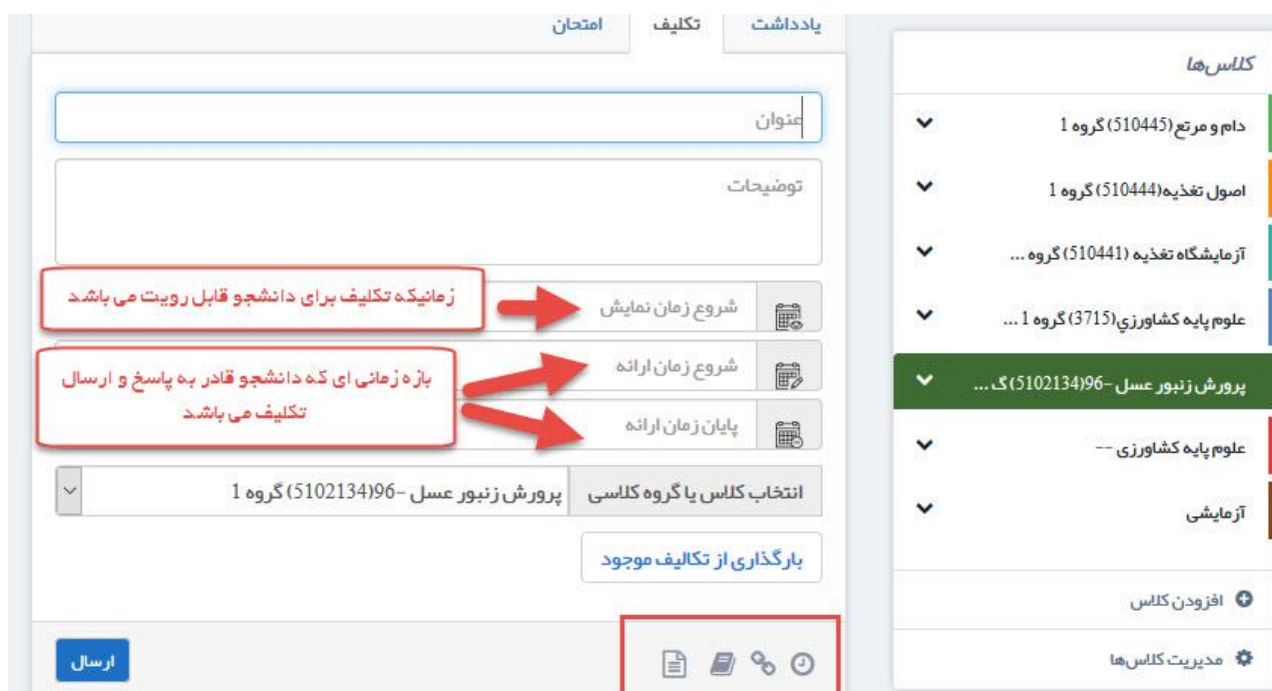
۱- تب یادداشت (جلسات آفلاین)

در تب یادداشت استاد می‌تواند فایل درسی را برای اعضای کلاس بفرستد. همچنین فایل و یا آدرس سایت محتوا را به یادداشت پیوست نماید.



۲- قب تکلیف

دانشجو می‌توان همانند یادداشت، تکلیف را برای دانشجو پیوست نمود. با افزودن زمانبندی، استاد می‌تواند بازه زمانی برای پاسخدهی دانشجو تعیین کند.



۳- تب امتحان

در تب امتحان، استاد با کلیک بر روی "ایجاد فرم امتحان" و وارد کردن عنوان فرم می تواند نوع سوال را بصورت تستی و یا تشریحی ایجاد نماید. پس از وارد کردن تمامی سوالات با کلیک بر روی آیکن ذخیره فرم، فرم امتحان ذخیره می شود. مراحل ایجاد فرم امتحان به ترتیب ذیل می باشد.

۱-۳- سوال با پاسخ کوتاه و پاسخ توضیحی

برای سوالات تشریحی می‌توان از منوی نوع سوال، سوال با پاسخ کوتاه و یا پاسخ توضیحی را انتخاب نمود. در پاسخ کوتاه حداقل و حداکثر تعداد کاراکتر قابل تنظیم هست اما در پاسخ توضیحی محدودیت وجود ندارد.

File Edit View History Bookmarks Tools Help

سما لایو ورود به سیستم مدیریت امور آموزشی

https://somalive.ir/#/formBuilder/formCreate/new?type=class&postId=new

سما سامانه ورود دانشگاه علوم کشاورزی ...

سما سامانه جستجو عبارت + اینتر...

صفحه اصلی درایو پیامها اعلانها گروهها بازخورد توضیحات فرم

امتحان آزمون مایشی درس پرورش زنبور عسل

☒ آیا این فرم نیاز به امتیازدهی دارد؟

☐ نمایش جواب های درست؟

برای افزودن سوال نوع سوال را انتخاب کنید. (نوع سوال ها پس از انتخاب نوع سنجش بارگذاری می شوند.)

نوع سوال

ذخیره فرم

پیش نمایش

ایجاد رابطه

2 امتیاز

مجموع امتیاز فرم: 2

از رفتار نفاقت داخل کندو جهت اصلاح نژاد و مقابله با چه آفات و بیماریایی استفاده می شود؟

۲-۳- سوال چند انتخابی و سوال گزینه ای

برای سوالات تستی می‌توان از منوی نوع سوال، سوال چند انتخابی و یا سوال گزینه ای را انتخاب نمود.

عنوان فرم* امتحان آزمایشی زنبور عسل

توضیحات فرم

آیا این فرم نیاز به امتیازدهی دارد؟ ☒

نمایش جواب های درست؟ ☐

برای افزودن سوال نوع سوال را انتخاب کنید. (نوع سوال ها پس از انتخاب نوع سنجش بارگذاری می شوند.)

نوع سوال

- نوع سوال
- سوال با پاسخ کوتاه
- سوال با پاسخ توضیحی
- سوال چند انتخابی
- سوال گزینه ای

و بیماریایی استفاده می شود؟ *

عنوان سوال: 8) کنترل کیفیت عسل دارای چند مرحله است؟ *

عنوان سوال 8) کنترل کیفیت عسل دارای چند مرحله است؟

راهنما

راهنما

اجباری ☒

اجباری و یا اختیاری بودن سوال مشخص شود

گزینه ها

گزینه 1

افزودن گزینه

عنوان گزینه

گزینه 1

امتیاز

0

در نهایت ذخیره شود

ذخیره بستن

در حالت چند گزینه ای حداقل و حداکثر گزینه های انتخابی مشخص شود.

5- عسل

✖	0	1- عسل مایع
✖	0	2- عسل تک گل
✖	0	3- عسل شان
✖	0	4- عسل کرمی
✖	0	5- عسل چندگیا

حداقل تعداد گزینه های قابل انتخاب

1

حداکثر تعداد گزینه های قابل انتخاب

1

ذخیره

بستن

۳-۳- ذخیره فرم

پس از به پایان رسیدن سوالات، فرم امتحان ذخیره شود.

✓

ذخیره فرم

آیا این فرم نیاز به امتیازدهی دارد؟ ☒

نمایش جواب های درست؟ ☐

برای افزودن سوال نوع سوال را انتخاب کنید. (نوع سوال ها پس از انتخاب نوع سنجش بارگذاری می شوند.)

پیش نمایش 🔍

ایجاد رابطه 🔄

▼

نوع سوال

✖

✔

↓

↑

(1) از رفتار نظافت داخل کندو جهت اصلاح نژاد و مقابله با چه آفات و بیماریهایی استفاده می شود؟ *

امتیاز : 2

✖

✔

↓

↑

(2) نان زنبور چیست؟ *

امتیاز : 2

✖

✔

↓

↑

(3) چه عواملی در تعیین محل مناسبی برای استقرار بچه کندو موثر هستند؟ *

۴-۳ - اختصاص فرم ایجاد شده به درس مربوطه و زمانبندی امتحان

زمان شروع نمایش جهت اطلاع دانشجو از تاریخ امتحان می باشد و از زمانی که مشخص شود دانشجو قادر به رؤیت تاریخ و زمان امتحان می باشد.

پادداشت
تجلیف
امتحان

امتحان آزمایشی زنبور عسل
[ویرایش](#)

زمان شروع نمایش، زمان نمایش برگزاری ساعات امتحان می باشد

زمان شروع و پایان امتحان تنظیم می شود

۱۳۹۹/۰۳/۲۰-۱۲:۴۸

۱۳۹۹/۰۳/۲۱-۱۰:۳۰

۱۳۹۹/۰۳/۲۱-۱۲:۳۰

نمره کل 15

انتخاب کلاس یا گروه کلاسی پرورش زنبور عسل - 96(5102134) گروه 1

4 کلاس مربوطه انتخاب شود

ارسال

5

کلاس ها

- ▼ دام و مرتع (510445) گروه 1
- ▼ اصول تغذیه (510444) گروه 1
- ▼ آزمایشگاه تغذیه (510441) گروه ...
- ▼ علوم پایه کشاورزی (3715) گروه 1 ...
- ▼ پرورش زنبور عسل - 96(5102134) گ ...
- ▼ علوم پایه کشاورزی --
- ▼ آزمایشی

افزودن کلاس +

مدیریت کلاس ها ⚙

۵-۳- ثبت نمرات

پس از اتمام زمان امتحان استاد قادر به مشاهده پاسخ ها و ثبت نمره برای دانشجو می باشد. پس از وارد کردن نمره برای تمام دانشجویان، آیکن "ثبت نمرات وارد شده" کلیک شود.

فیلتر بر اساس ▼

امتحان

علیرضا جعفری صیادی
۱۳۹۹/۰۳/۲۰ - ۱۴:۵۲

امتحان آزمایشی زنبور عسل

مشاهده پاسخ ها

زمان شروع امتحان: ۱۳۹۹/۰۳/۲۱ - ۱۰:۳۰
زمان پایان امتحان: ۱۳۹۹/۰۳/۲۱ - ۱۴:۳۰

نمره کل: (۱۵)
تعداد سوالات (۸)

نظرات خود را وارد کنید

امتحان آزمایشی زنبور عسل

نمره کل: 15

تاریخ ایجاد: ۱۳۹۹/۰۳/۲۰ - ۱۴:۵۲

بازگشت به پرورش زنبور عسل - 96(5102134) گروه 1

لیست پاسخ ها

ثبت نمرات وارد شده

3

مشخصات ارسال کننده

1

مشاهده فرم امتحان

2

نمره

ماهان خطی

مشاهده فرم امتحان

نمره

فرانه رزازیان

مشاهده فرم امتحان

نمره

امیررضا ارحمی گلماهی